

# Postagem de tarefas Plataforma ECOS

## Sumário


<b>Como acessar a plataforma .....</b>	<b>3</b>
Postagem de Tarefas.....	4
Regras para postagem da Tarefa .....	6
Envio de arquivos.....	10

## Como acessar a plataforma

No seu navegador digite o endereço <http://web2.domhelder.edu.br:8080/ecos/> ;

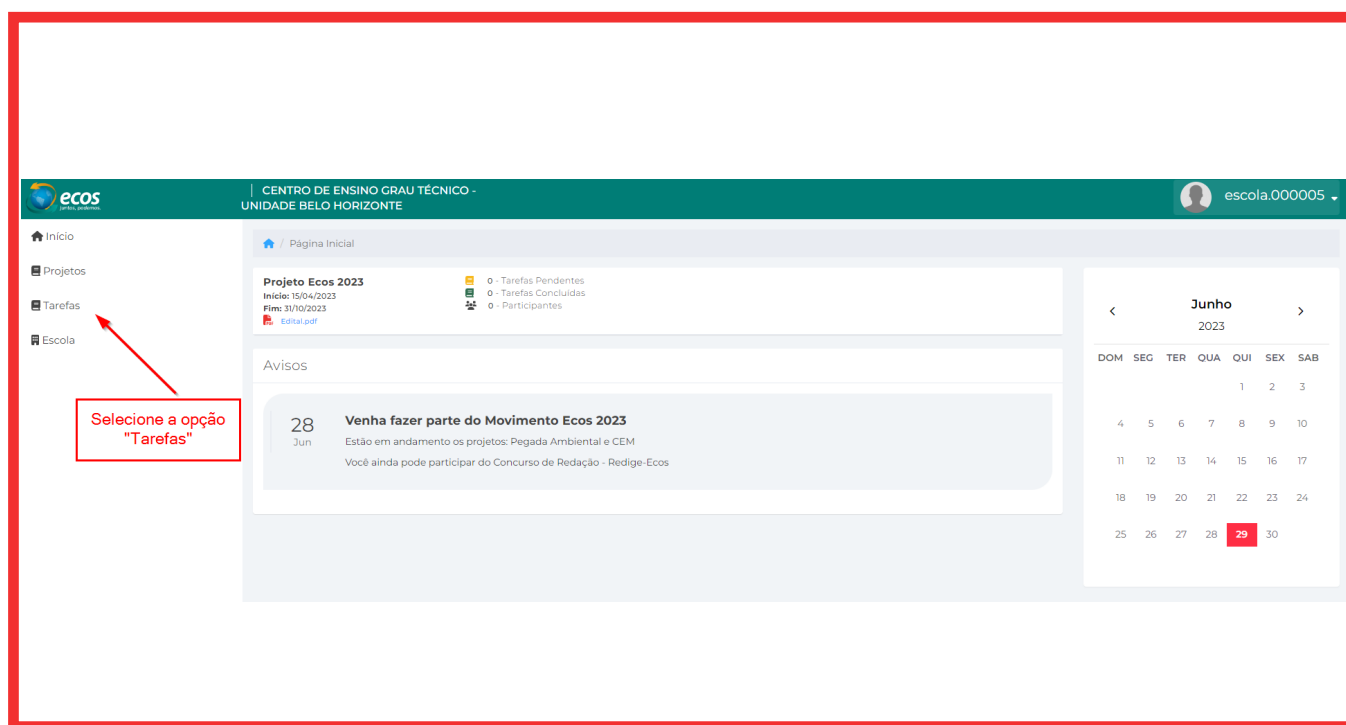


Na página inicial será necessário digitar o seu usuário e senha.

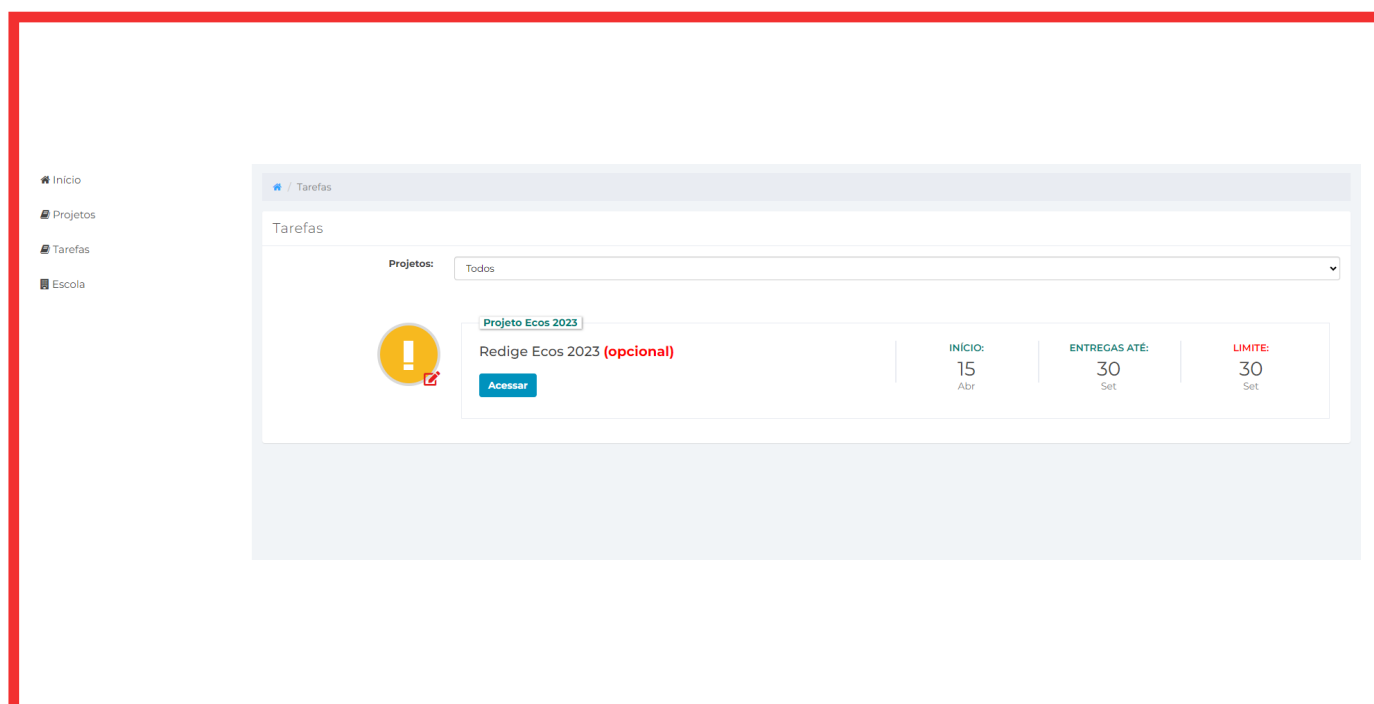


## Postagem de Tarefas

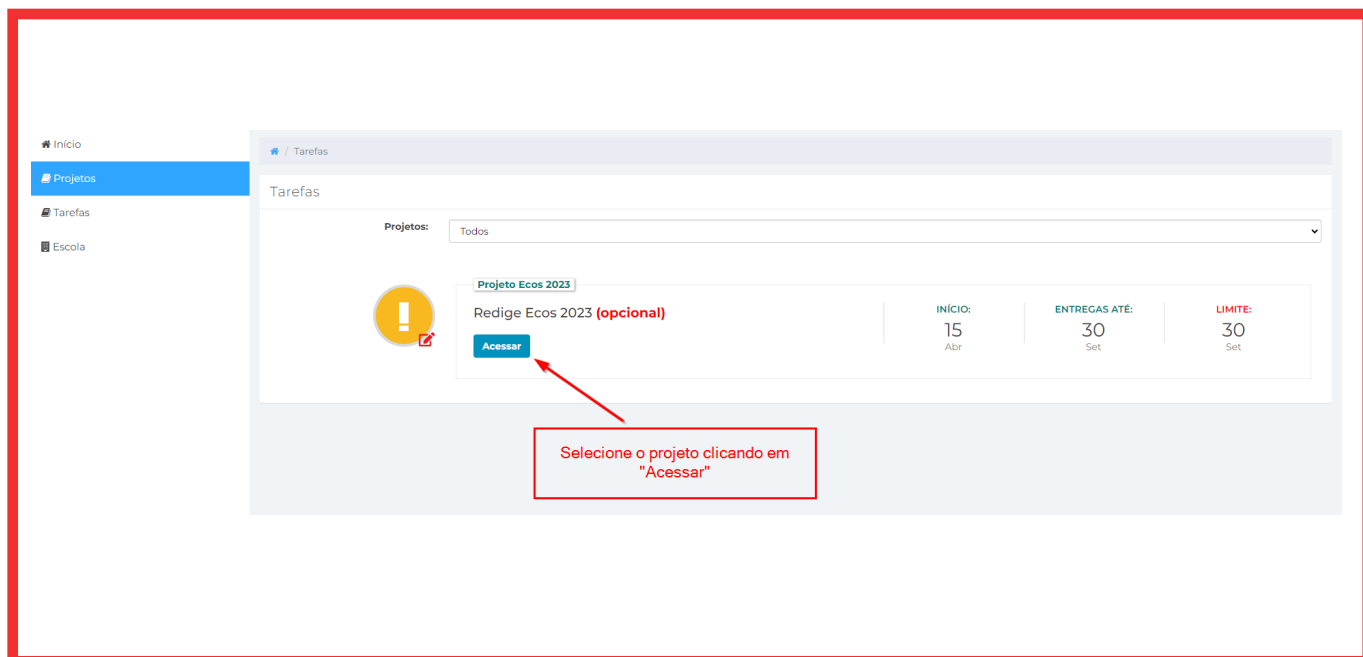
Para realizar a postagem da tarefa, localize na página inicial o menu **Tarefas**;



Após selecionar a opção Tarefas, será necessário escolher o projeto para realizar a postagem;



Selecione o Projeto;



Selecione o projeto clicando em "Acessar"

Após selecionar o projeto, a tarefa será aberta. Selecione a barra de rolagem ao lado direito da tela para realizar o cadastro do aluno finalista e adicionar o arquivo;



Após ler as instruções, selecione a barra de rolagem ao lado direito para descer até o final da página

**1º CONCURSO DE REDAÇÃO "REDIGE-ECOS"**

ENTREGAS ATÉ: 30 Out  
LIMITE: 30 Out

A Dom Helder Escola de Direito e EMGE Escola de Engenharia, através do Movimento Ecos, vêm promover o **1º Concurso de Redação "Redige-Ecos"** que visa uma ação cultural, recreativa, socioambiental, despertando nos estudantes o interesse por temáticas atuais pertinentes à cultura e ao meio que estão inseridos.

A reflexão e o debate de temas educacionais no ambiente familiar propiciam aos jovens uma formação de consciência crítica e a construção de soluções e/ou caminhos para problemas apresentados pela sociedade. Ao analisar e identificar as várias vertentes de um tema, o processo de redigir contribui para a formação da cidadania, estimula o pensamento sobre o papel do indivíduo na sociedade e promove a participação social por meio da difusão do conhecimento adquirido.

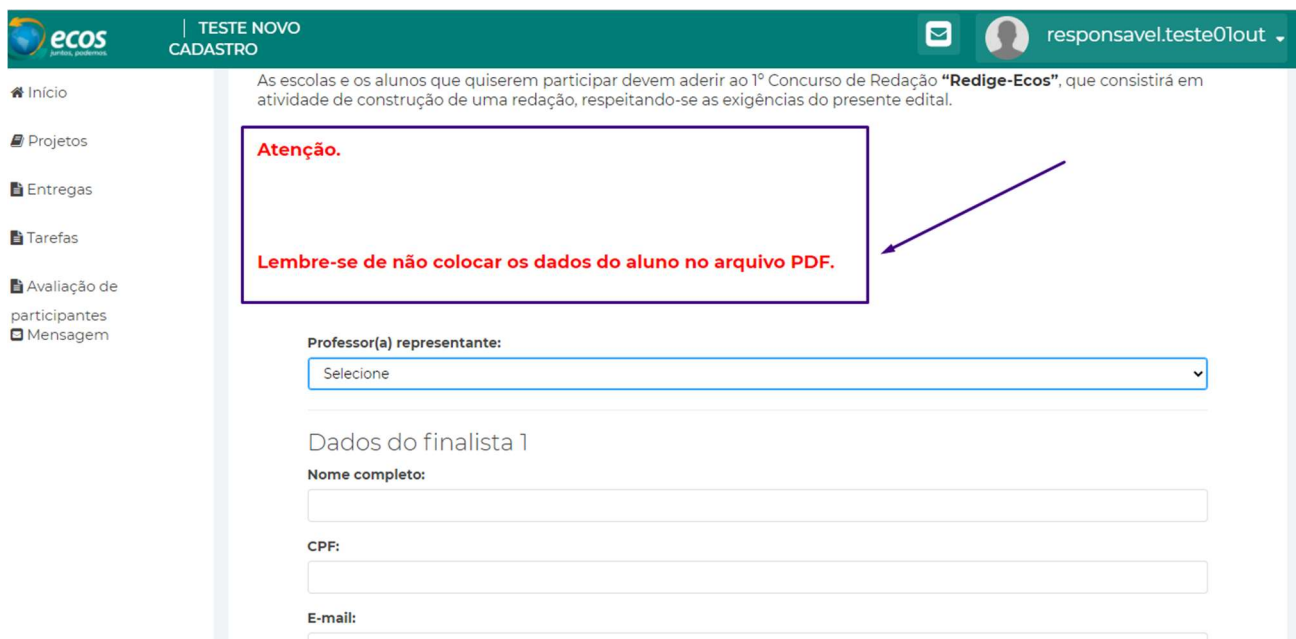
O Movimento Ecos nesse momento de afastamento social e de paralisação das aulas presenciais vem propor uma ação que permita aos alunos elaborarem textos, mostrando sua compreensão sobre como as relações sociais e o engajamento de atitudes individuais contribuem para a melhoria da vida em sociedade.

Essa atividade, por outro lado, visa auxiliar os alunos que se preparam para o Exame Nacional do Ensino Médio (ENEM), fornecendo aos mesmos mais uma experiência para adquirir conhecimentos e ao internalizá-los estimula mudanças comportamentais para o bem comum.


## Regras para postagem da Tarefa

Não escreva os dados do aluno no arquivo, essas informações devem ser preenchidas apenas no cadastro do aluno dentro da página, no momento da postagem da tarefa;



Adicione o arquivo em formato .PDF. Ao realizar a postagem do arquivo, o sistema irá criar um ID para cada aluno.



Selecione o professor representante;



| TESTE NOVO  
 CADASTRO



 responsavel.teste01out

Início  
 Projetos  
 Entregas  
 Tarefas  
 Avaliação de participantes  
 Mensagem

As escolas e os alunos que quiserem participar devem aderir ao 1º Concurso de Redação "Redige-Ecos", que consistirá em atividade de construção de uma redação, respeitando-se as exigências do presente edital.

**Atenção.**

**Lembre-se de não colocar os dados do aluno no arquivo PDF.**

Professor(a) representante:

Responsavel teste01out  
 Selecione  
 Responsavel teste01out


Dados do finalista 1

Nome completo:



CPF:

E-mail:

Preencha todos os campos com os dados do aluno finalista;



| TESTE NOVO  
 CADASTRO



 responsavel.teste01out

Início  
 Projetos  
 Entregas  
 Tarefas  
 Avaliação de participantes  
 Mensagem

Dados do finalista 1

Preencha os dados do aluno finalista

Nome completo:

Aluno teste

CPF:

Teste

E-mail:

teste@gmail.com

Telefone celular:

319000000


Ano:

3º ano  
 Selecione  
 1º ano  
 2º ano  
 3º ano  
 EJA  
 Ensino técnico

Após preencher os dados, selecione o arquivo da tarefa do seu computador.

### Atenção:

Não adicione os dados do aluno no arquivo e não esqueça de postar o arquivo em formato.PDF




E-mail:  
teste@gmail.com

Telefone celular:  
319000000

Ano:  
3º ano

Arquivo Finalista 1



**ATENÇÃO! NÃO ANEXAR DOCUMENTO COM OS DADOS DO ALUNO.**

Dados do finalista 2

Selecione a opção **Escolher arquivo**;



ecos | TESTE NOVO CADASTRO

responsavel.teste01out

Início

Projetos

Entregas

Tarefas

Avaliação de participantes


Mensagem

E-mail:

Telefone celular:

Ano:

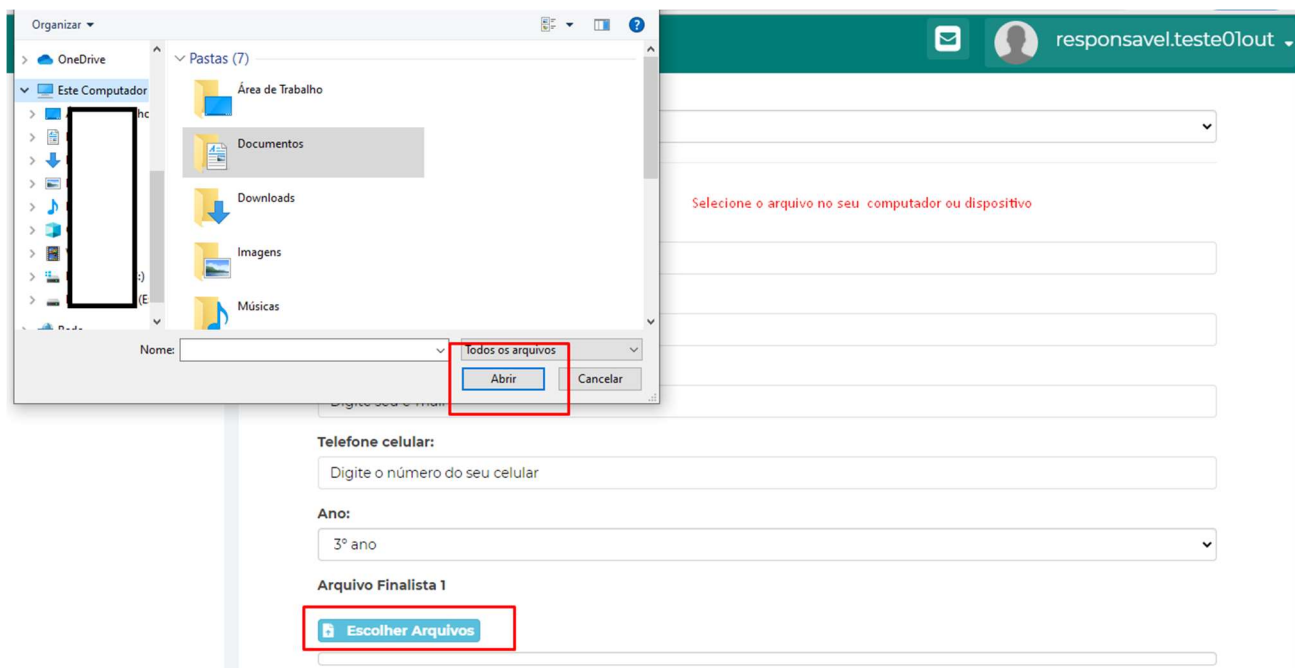
Arquivo Finalista 1



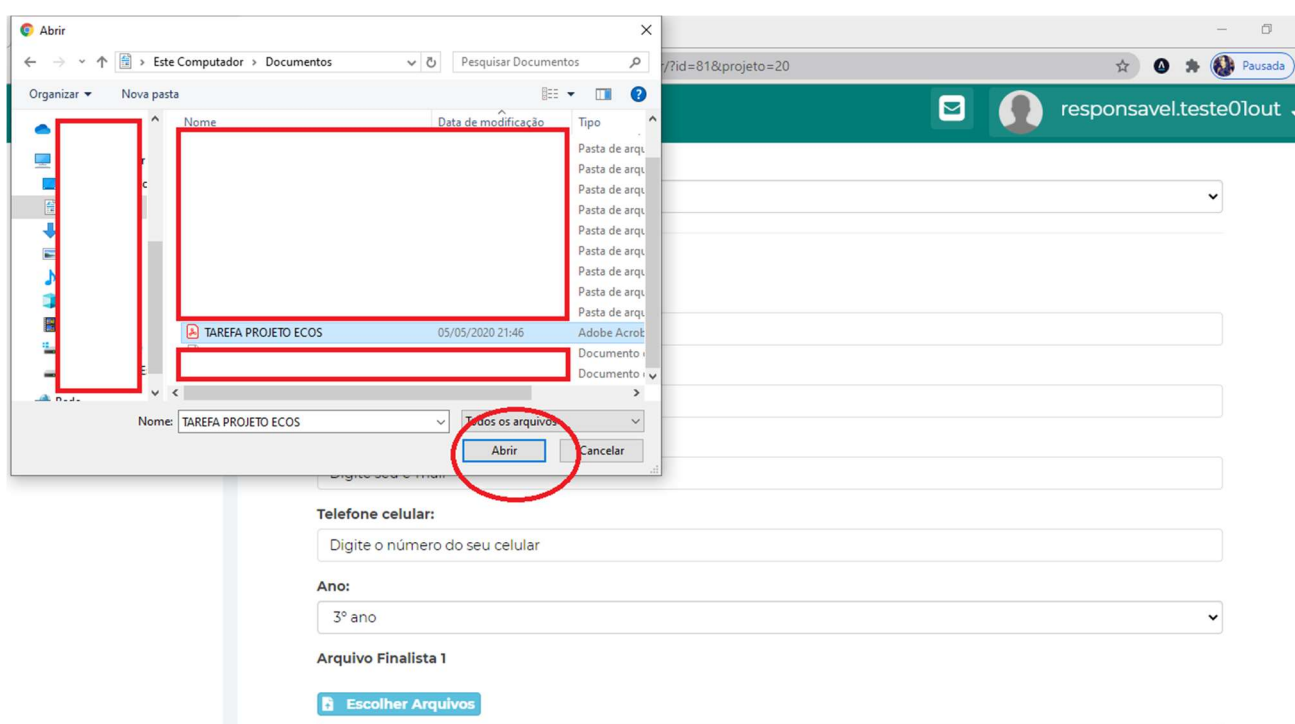
Dados do finalista 2

Ao seleccionar a opção Escolher Arquivos, selecione no seu computador ou dispositivo o arquivo em formato PDF;

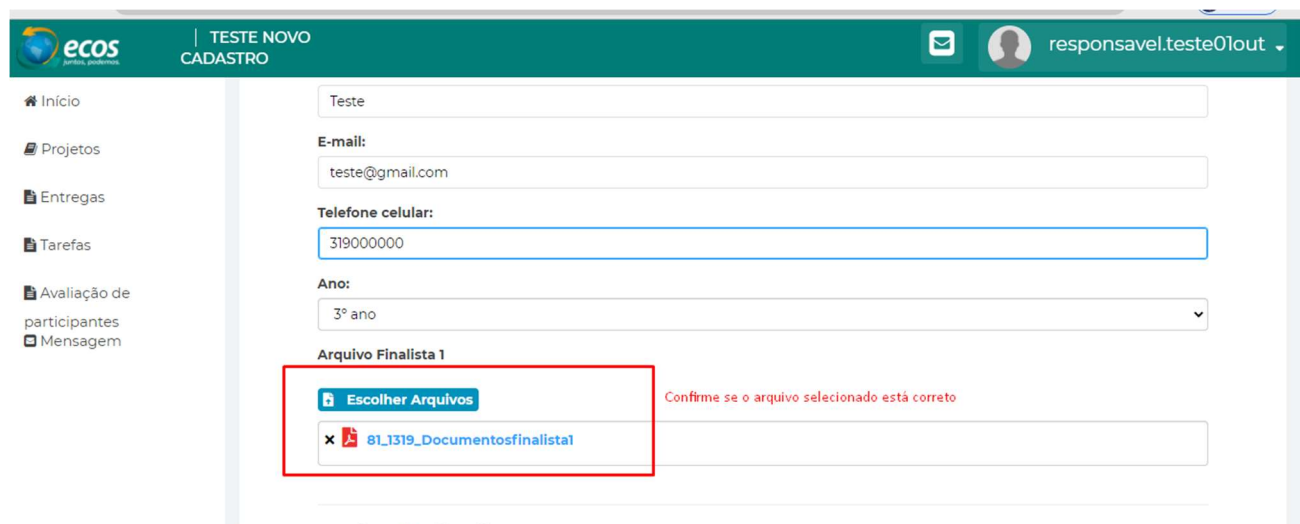




Selecione o arquivo e a opção abrir;

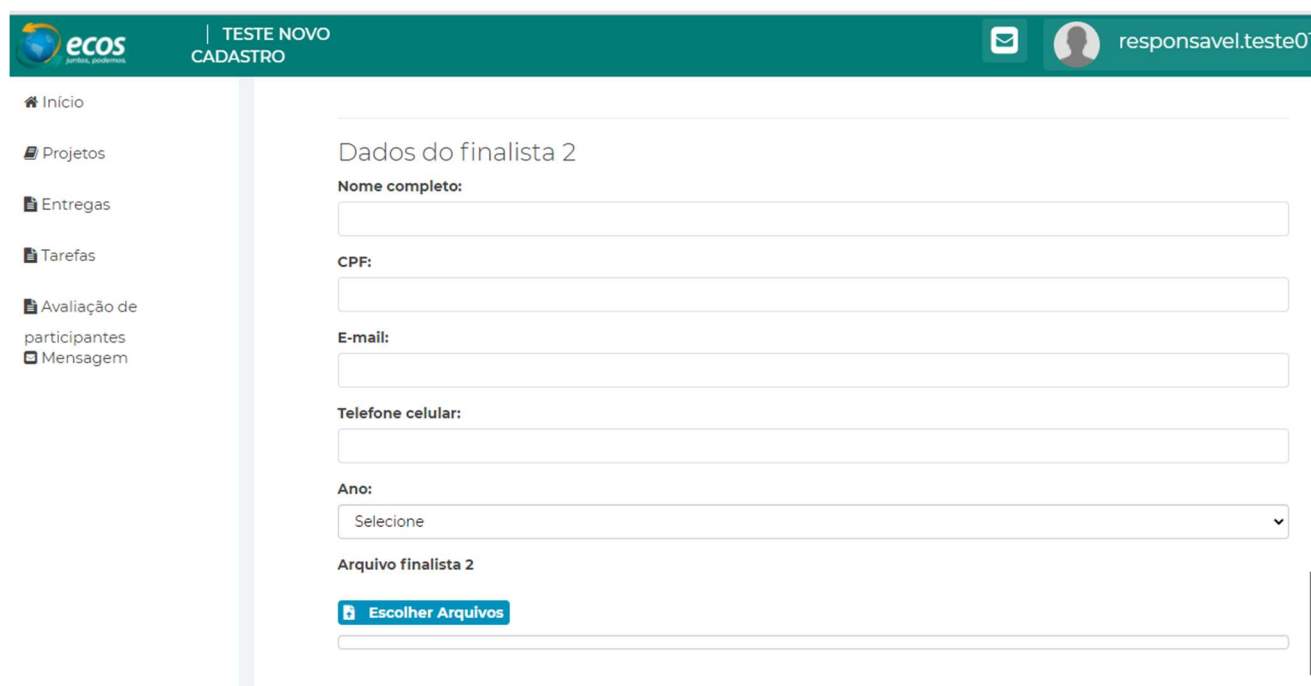


Após selecionar o arquivo, ele será importado para o sistema e renomeado automaticamente com o ID gerado para o aluno (Cada arquivo receberá um ID único);



The screenshot shows the 'TESTE NOVO CADASTRO' interface. On the left is a sidebar with navigation links: Início, Projetos, Entregas, Tarefas, Avaliação de participantes, and Mensagem. The main area contains a form for 'Arquivo Finalista 1'. The form fields are: 'Nome' (Teste), 'E-mail' (teste@gmail.com), 'Telefone celular' (319000000), and 'Ano' (3º ano). Below these is a section for 'Arquivo Finalista 1' with a red box highlighting the 'Escolher Arquivos' button and a file named '81\_1319\_Documentosfinalista1'. A red message 'Confirme se o arquivo selecionado está correto' is displayed next to the file.

No sistema será possível incluir até três arquivos de alunos diferentes. Caso a sua escola tenha mais de um finalista, preencha os dados dos demais alunos seguindo o mesmo processo apresentado anteriormente com o aluno finalista 1;



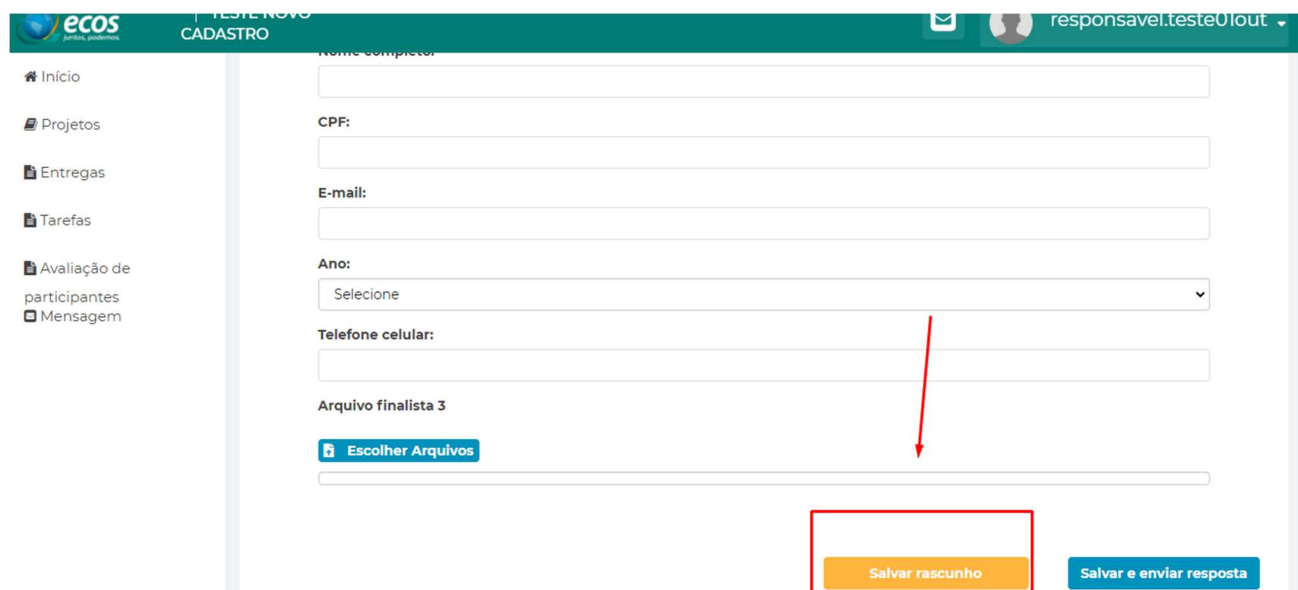
The screenshot shows the 'TESTE NOVO CADASTRO' interface for 'Finalista 2'. The sidebar is the same. The main area contains a form for 'Dados do finalista 2' with fields for 'Nome completo:', 'CPF:', 'E-mail:', 'Telefone celular:', and 'Ano:' (with a dropdown menu showing 'Selecione'). Below these is a section for 'Arquivo finalista 2' with an 'Escolher Arquivos' button.

## Envio de arquivos

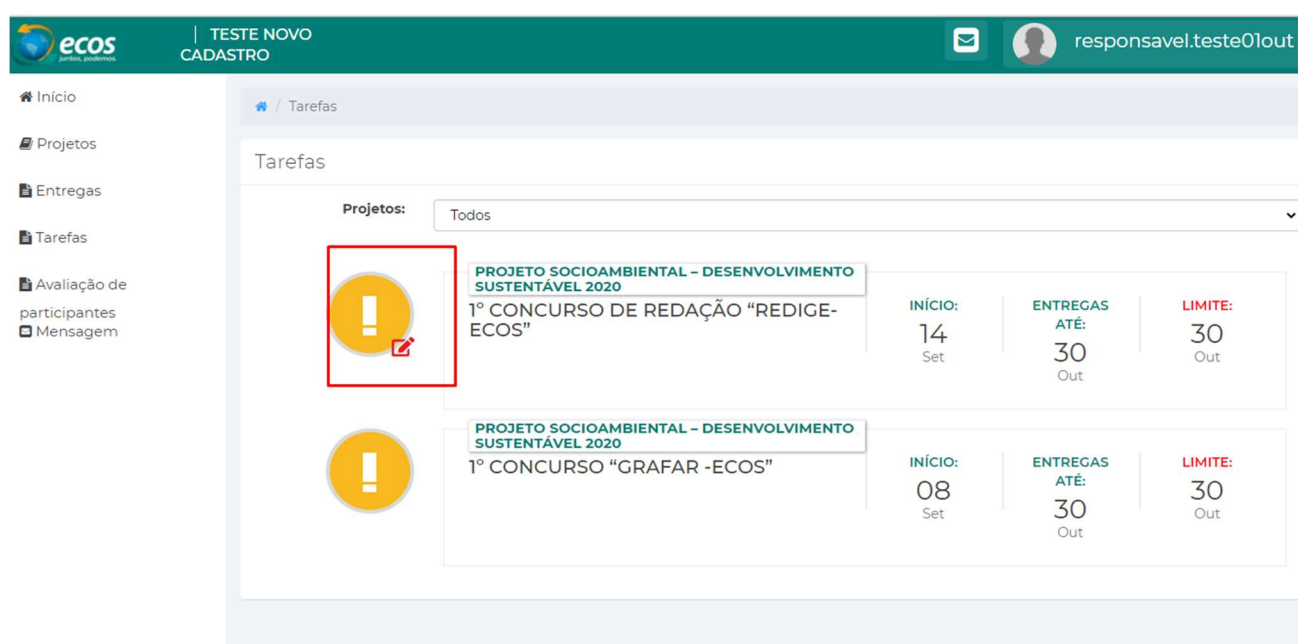
Existem duas opções de envio de tarefas;

## Salvar como rascunho

Após carregar o arquivo, você poderá escolher a opção salvar em rascunho ou enviar resposta. Na opção **Salvar rascunho**, você poderá substituir o arquivo, remover e adicionar um novo arquivo, além de alterar os dados dos finalistas.



**Atenção: o envio não será concluído selecionando essa opção.**

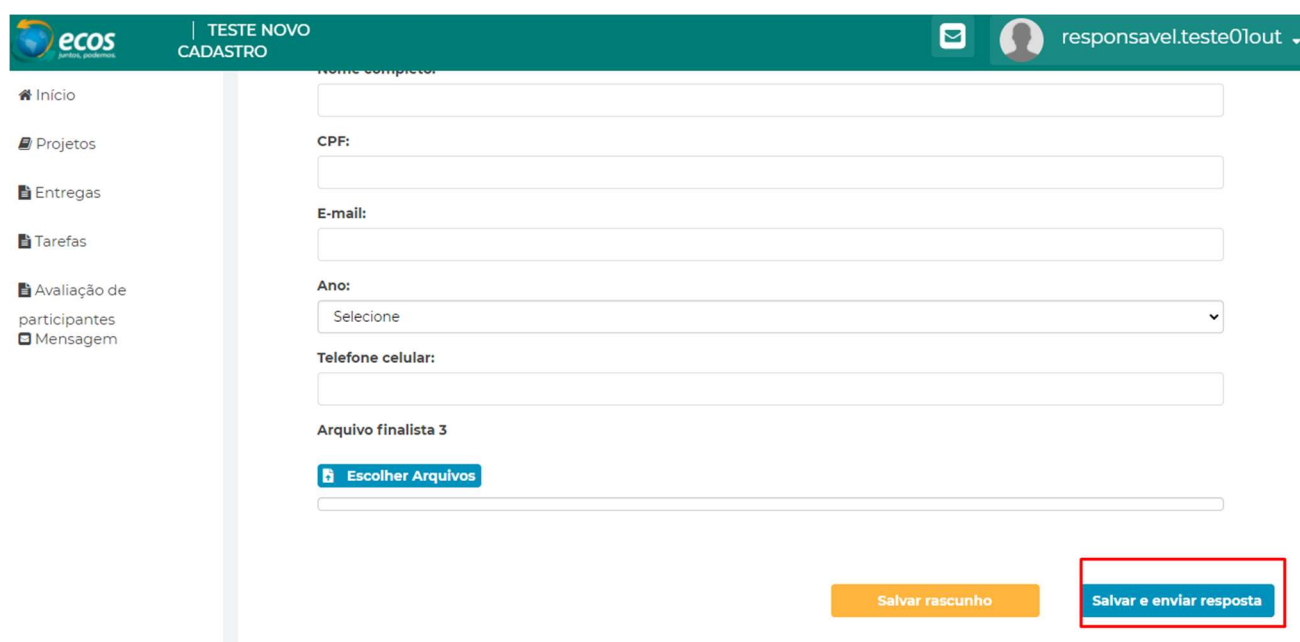


Projetos:	INÍCIO:	ENTREGAS ATÉ:	LIMITE:
PROJETO SOCIOAMBIENTAL - DESENVOLVIMENTO SUSTENTÁVEL 2020 1º CONCURSO DE REDAÇÃO "REDIGE-ECOS"	14 Set	30 Out	30 Out
PROJETO SOCIOAMBIENTAL - DESENVOLVIMENTO SUSTENTÁVEL 2020 1º CONCURSO "GRAFAR -ECOS"	08 Set	30 Out	30 Out

Será possível observar na frente do nome do projeto que o envio não foi concluído, basta observar um lápis em vermelho e que a exclamação continua amarela.

## Salvar e enviar resposta

O envio da tarefa será concluído apenas quando você selecionar a opção **Salvar e enviar resposta**.



ecos | TESTE NOVO CADASTRO

responsavel.teste01out

Nome completo:

CPF:

E-mail:

Ano:

Telefone celular:

Arquivo finalista 3


Escolher Arquivos

Salvar rascunho

Salvar e enviar resposta



Antes de escolher essa opção, certifique-se que selecionou o arquivo PDF correto e que não será necessário realizar nenhuma modificação no arquivo.

Uma vez que o arquivo for enviado, não será possível reenviar ou realizar modificações nesse envio. Também não será possível realizar alterações nos dados dos finalistas.



TESTE NOVO

CADASTRO

responsavel.teste01out

Início

Projetos

Entregas

Tarefas

Avaliação de



participantes

Mensagem

Tarefas

Projetos:

Todos

	<div>PROJETO SOCIOAMBIENTAL - DESENVOLVIMENTO SUSTENTÁVEL 2020</div> <div>1º CONCURSO DE REDAÇÃO "REDIGE-ECOS"</div>	<div>INÍCIO:</div> <div>14</div> <div>Set</div>	<div>ENTREGAS ATÉ:</div> <div>30</div> <div>Out</div>	<div>LIMITE:</div> <div>30</div> <div>Out</div>
	<div>PROJETO SOCIOAMBIENTAL - DESENVOLVIMENTO SUSTENTÁVEL 2020</div> <div>1º CONCURSO "GRAFAR -ECOS"</div>	<div>INÍCIO:</div> <div>08</div> <div>Set</div>	<div>ENTREGAS ATÉ:</div> <div>30</div> <div>Out</div>	<div>LIMITE:</div> <div>30</div> <div>Out</div>

Após concluir o envio o Projeto, observe que um haverá um ícone verde para confirmar que você concluiu o envio da tarefa no Projeto.